

# 評估試題庫

## 2019

評估試題庫  
Assessment Question Bank

# 用戶指南 User Manual

# 目錄

1. 評估試題庫是甚麼？ .....	1
2. 系統要求 .....	1
3. 功能及頁面 .....	2
3.1. 科目 .....	2
3.2. 自訂試卷 .....	3
第一步：題目搜尋 > 左方 .....	3
第一步：題目搜尋 > 右方 .....	5
第二步：預覽試卷 .....	6
第三步：匯出試卷 .....	7
3.3. 試卷管理 .....	8
預設試卷 .....	8
個人試卷 .....	8

# 1. 評估試題庫是甚麼？

「評估試題庫」備有大量試題，教師可輕鬆快捷地搜尋題目並自組試卷，系統設匯出試卷功能，將試卷儲存在您的電腦上，提供全面的課後評估支援。

# 2. 系統要求

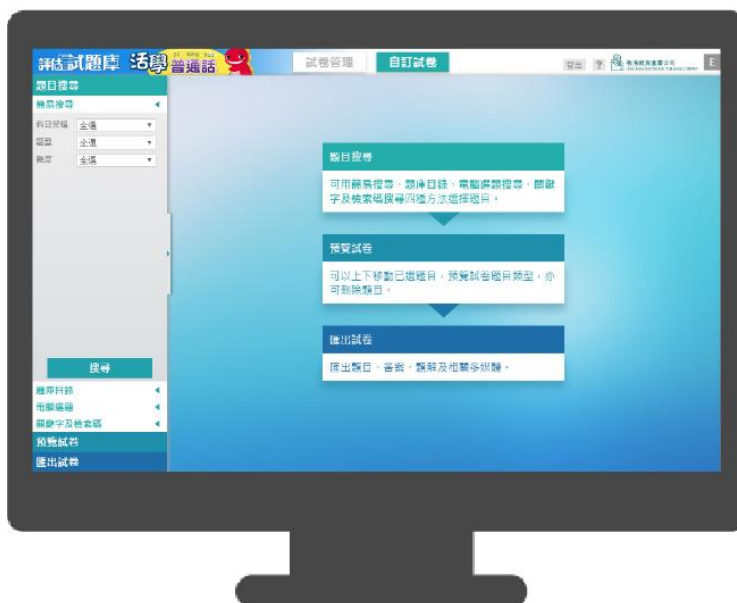
為達到最佳的顯示效果，請確保使用裝置能符合以下的要求：

## ◆ 桌面電腦

瀏覽器：Chrome 54、Firefox 50 或以上

系統要求：Windows 7 或以上

最佳解像度：1024 x768

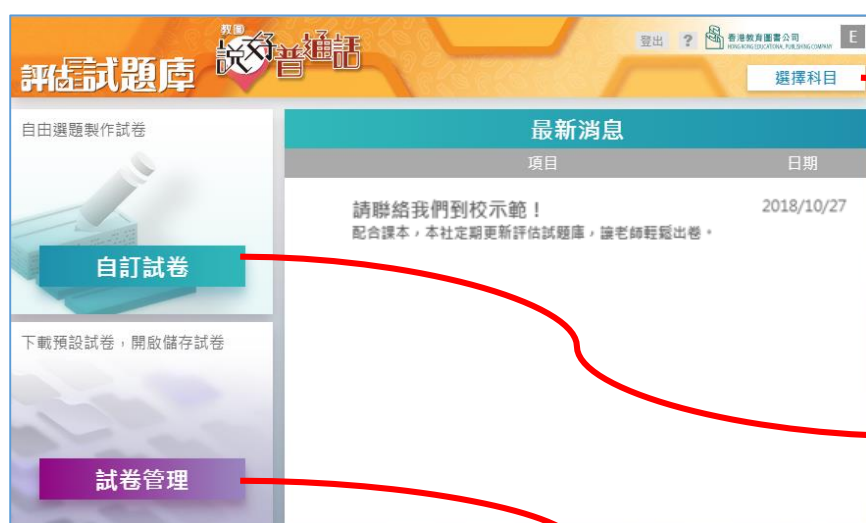


## 3. 功能及頁面

### 3.1. 科目



登入後，先選擇要查看的書目



重新選擇科目

自由選題製作試卷  
[#3.2](#)

下載預設試卷及  
查看自己儲存的試卷  
[#3.3](#)

## 3.2. 自訂試卷

三個步驟即可完成：題目搜尋、預覽試卷、匯出試卷。

### 第一步：題目搜尋 > 左方

搜尋題目的方法共有四種

#### ◆ 簡易搜尋：

以各科的架構、題型、難度分類搜尋

設有選題記憶，方便搜尋未使用過的題目

#### ◆ 題庫目錄：

以各科的架構、題型、難度分類結構圖搜尋（可多選）

◆ 電腦選題：

**章節選擇**

科目架構

- ☐ 中一
  - ☐ 第一課 我是中學生了
- ☐ 中二
  - ☐ 第一課 開卷有益
- ☒ 中三
  - ☒ 第一課 天有可測風雲

**題數選擇**

題型	出卷題數	題目總數
聆聽_聽詞語	<input type="text"/>	15
聆聽_聽對話	<input type="text"/>	7
朗讀_讀詞語	<input type="text"/>	4
朗讀_讀句子	<input type="text"/>	4
朗讀_讀段落	<input type="text"/>	4
譯寫_譯寫漢字	<input type="text"/>	15
譯寫_粵普對譯	<input type="text"/>	10
聆聽_聽語音	<input type="text"/>	15
說話_個人短講	<input type="text"/>	4
說話_小組討論	<input type="text"/>	4
譯寫_譯寫拼音	<input type="text"/>	41
聆聽_聽句子	<input type="text"/>	14

**搜尋**

3. 選擇題目的來源

1. 根據題型，填寫出卷題數

2. 點擊搜尋，系統會按要求的自動組合需要的題目，成為一份試卷

◆ 關鍵字或檢索碼：

**題目搜尋**

簡易搜尋

題庫目錄

電腦選題

**關鍵字及檢索碼**

關鍵字

香港

檢索碼

**搜尋**

**預覽試卷**

**匯出試卷**

全選 ☐ 答案 ☐ 題目詳細內容 ☒

1. ☐ 朗讀句子

(1) 據氣象部門預告，近期將有颱風襲擊香港，請市民做好防風準備。

(2) 氣象台連續一週發佈酷熱天氣警告，請同學們一定要注意防暑。

分數：10

**題目詳細內容**

中三 > 第一課 天有可測風雲

難度：淺

題型：朗讀\_讀句子

使用次數：0

檢索碼：KuQWx

最近使用日期：-

2. ☐ 朗讀段落

受菲律賓以東颱風「蒲公英」的影響，香港近日持續高溫，有專家認為，這與「溫室效應」導致全球氣溫上升有關，而香港高密度的都市環境和城市廢氣排放，也會令這個「熱島」面對更嚴峻的酷熱威脅。

分數：15

共 1 頁

跳到 1 頁

檢索碼

輕易搜尋問題/答案內的字詞



## 第一步：題目搜尋 > 右方



- ① 可「全選」或選擇個別符合條件的題目，加入此份試卷。
- ② 可選擇顯示或隱藏下方的答案。
- ③ 可選擇顯示或隱藏下方的題目詳細內容。
- ④ 點按 ▶ 播放該條題目的音檔。
- ⑤ 於「已選題目」查看已選擇的題目，按住 ⬆️ 可拖曳調動题目的次序；點按 ✕ 可刪除題目。
- ⑥ 點按「儲存試卷」把試卷儲存到「試卷管理」的「個人」提供者內。

**儲存試卷** ✕

試卷名稱 \* : 中三第一課聆聽測驗1

試卷描述 :

文件夾 : ☐ 現有文件夾 ☒ 建立文件夾

文件夾名稱 \* : 中三聆聽測驗

儲存已組合的試卷

## 第二步：預覽試卷

題目搜尋

預覽試卷

① 試卷總覽

題數 20 分數 40

題號 題目內容

+ 聆聽\_聽句子

- 聆聽\_聽詞語

01 XpNNF 言 x

02 tUrfl 言 x

03 VIMDK 言 x

04 dZCHd 言 x

05 RxzPO 言 x

更新顯示

儲存試卷

③ 匯出試卷

答案

題目詳細內容

普 00:00 00:07 停頓時間 00 : 10

仔細聆聽錄音，根據錄音內容在 \_\_\_\_ 上填寫詞語。

1 普 00:00 00:07 停頓時間 00 : 10

新學校環境 \_\_\_\_\_，教學 \_\_\_\_\_ 齊全。

正確答案：  
參考答案：  
優美 設施  
錄音稿：  
新學校環境優美，教學設施齊全。

② 分數 2

題目詳細內容

中一 > 第一課 我是中學生了

難度： 深

題型： 聆聽\_聽句子 檢索碼： dheAj

使用次數： 0 最近使用日期： -

2 普 00:00 00:07 停頓時間 00 : 10

李老師 \_\_\_\_\_ 學生，我們覺得她很 \_\_\_\_\_。

正確答案：

① 點按「試卷總覽」查看試卷的題型、數目及分數。

題型	數目	分數
聆聽_聽句子	15	30
聆聽_聽詞語	5	10
題數： 20		分數： 40

② 若需要更改每題的分數，可填寫「分數」旁的方格，由系統自行計算總分。

③ 確定題目後，點按「匯出試卷」（詳見第三步：匯出試卷）。



## 第三步：匯出試卷

試卷首頁資料

① 學校名稱：教育圖書中學 試卷名稱：教育圖書中學中三第一課聆聽測驗1  
 ② 班別： 時限：20  
 姓名： 日期：  
 學號：

詳細設定

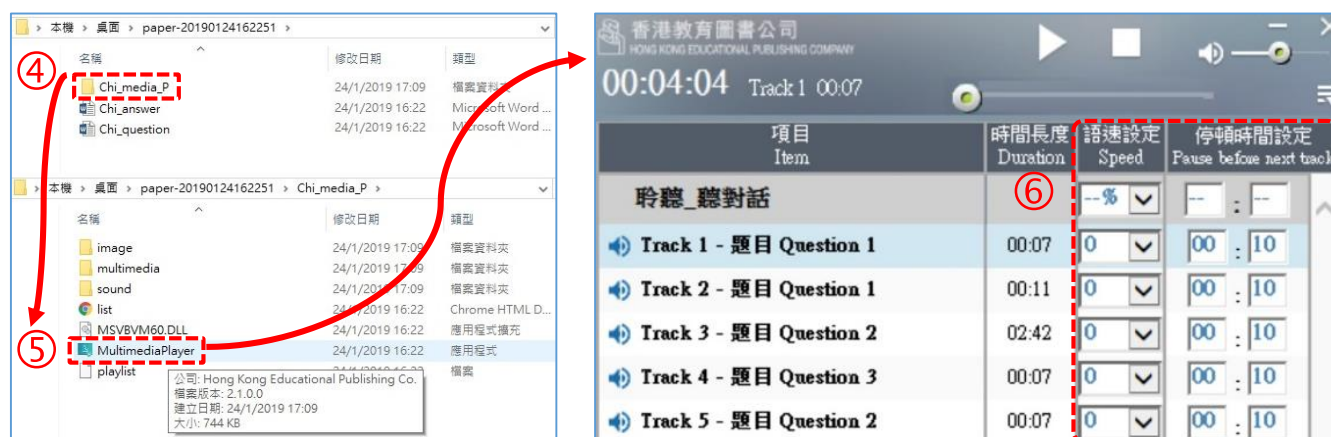
③ 內容格式： ☒ 題目 ☒ 答案

匯出試卷

- ① 選擇於匯出試卷上顯示的頁首資料。
- ② 選擇更多要匯出的資料。
- ③ 點按「匯出試卷」後，等待系統組合題目後，生成試卷及語音檔後生成壓縮檔案供下載之用。



- ④ 把下載的檔案解壓縮後，獲取 Word 文件及「語音文件夾」(Chi\_media\_P) (如有)。

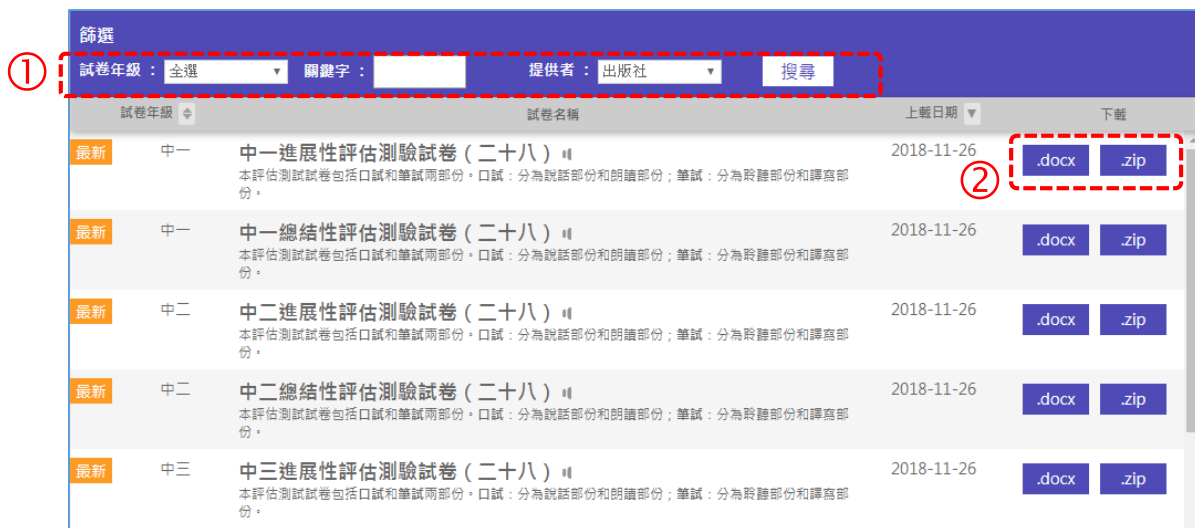


- ⑤ 從「語音文件夾」中，打開 MultimediaPlayer.exe 檔案，並彈出「語音播放器」。
- ⑥ 在「語音播放器」可修改全部或部份聲軌的語速及停頓時間。

### 3.3. 試卷管理

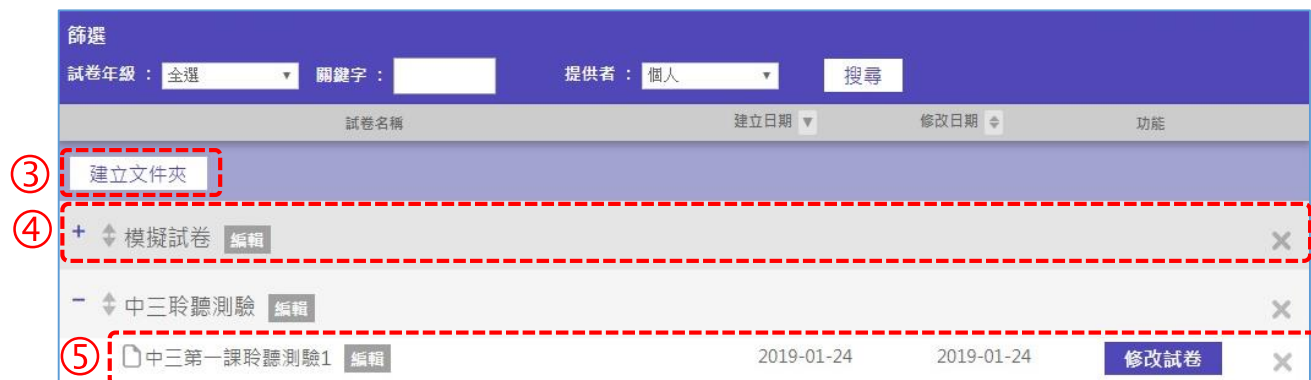
「試卷管理」設有由本社提供的**預設試卷**及用戶儲存的**個人試卷**。

#### 預設試卷



- ① 按「試卷年級」、「關鍵字」、「提供者」（出版社或個人）搜尋試卷。
- ② 點按試卷（.docx）查看，及下載壓縮檔（.zip）修改。

#### 個人試卷



- ③ 點按「建立文件夾」建立新的文件夾把試卷分類。
- ④ 文件夾資料
  - 按住 ⇅ 可拖曳調動次序；
  - 點按 **編輯** 可更改文件夾名稱；
  - 點按 **×** 可刪除文件夾。
- ⑤ 試卷資料
  - 點按 **編輯** 可更改文件夾名稱、試卷名稱及安放文件夾的位置；
  - 點按 **修改試卷** 進入「自訂試卷」介面，並進行編輯；
  - 點按 **×** 可刪除試卷。

